

# 中華再造善本数据库

## マニュアル

### スタート画面



中央の「中華再造善本」ボタンをクリックして、先に進みます。

## トップページ



各種ボタンを押して、目的に応じた利用をします。

「分类显示」：各時代や經史子集叢の分野から文献を探します。

「检索框」：検索バーに語句を入力し、文献および蔵書印情報を検索します。

「高级检索」：書名・作者・版本や時期など詳細検索や組合検索が可能です。

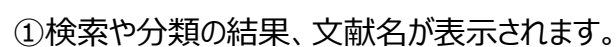
「全屏顯示」：全体表示（F11と同じ）。

「讀取書籤」：各ユーザーのブックマーク管理画面が開きます。

「修改密碼」：このボタンは使用できません。

「退出系統」：データベースを終了します。

①



3



## 文献画面



表紙や中身の閲覧が可能です。ポイント移動で部分拡大されます。

「大圖瀏覽」：文献画像の大型表示です。

「前頁・後頁」：文献を1ページずつ前後に繰り返します。

「返回前頁」：トップページに戻ります。

「返回本書」：文献の摘要画面に戻ります。

「保存書籤」：そのページをブックマーク保存します。開いたウインドウにメールアドレス


を入力すると、各ユーザーのブックマーク管理画面が作成されます。

「版本對照」：二件の文献を並列して対照が可能です。

「打印圖片」：そのページをプリントアウトします。

「退出系統」：データベースを終了します。

## 版本對照



二件の文献の対照が可能です。

### 【使用方法】

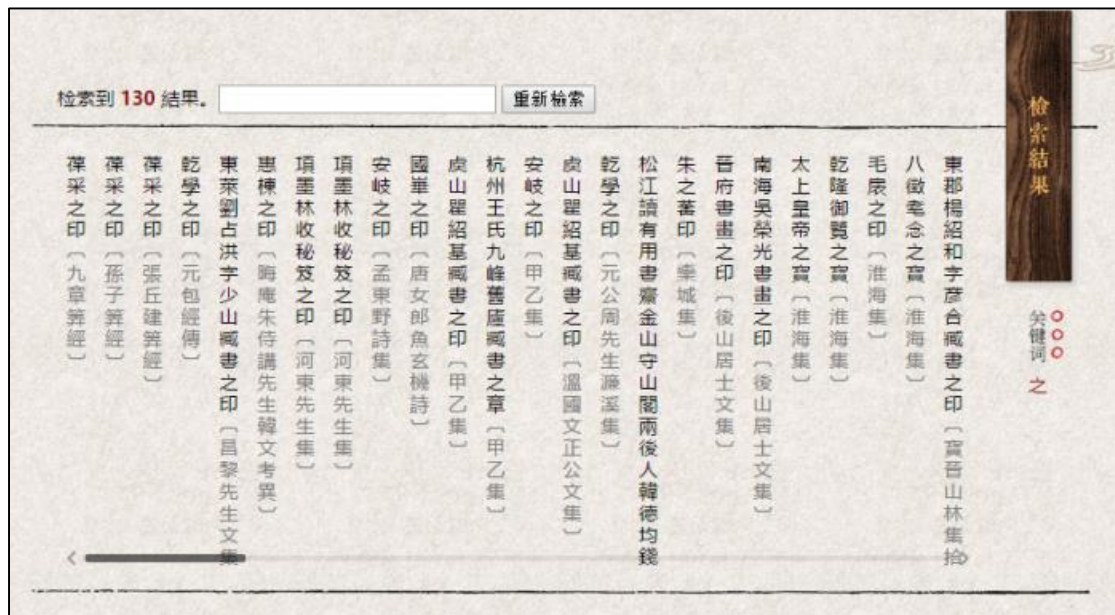
対照させたい文献画面で「**版本対照**」ボタンを押すとウインドウが出ます。

(1) 参照中の文献の他バージョンがデータベース内に収録されていれば、自動的に複数バージョンが表示されます。その中の一つを選んでクリックすると、二種の文献が並列で表示されます。

(例:「三國志六十五卷」は三種類版本が収録され、自動的に選択表示されます)

(2) 他バージョンのない文献でも、手動入力した字句から候補表示された文献を選んで表示させることが可能です。関連のない文献でも、(1)と同じく二種を並列表示できます。

## 檢索印章



字句検索して表示された蔵書印情報をクリックすると、蔵書印の画像表示ができます。